

GUIDE DE L'UTILISATEUR

COMMENT NAVIGUER DANS

Dialogue Événements

AOÛT 2023

TABLE DES MATIÈRES

RENSEIGNEMENTS GÉNÉRAUX ET ENREGISTREMENT	1
Création d'un compte	2
Clients existants	5
Création d'une organisation	7
NAVIGATION ET RECHERCHE D'ÉVÉNEMENTS.....	10
APPELS D'INSCRIPTION	13
Recherche d'un appel d'inscriptions	13
Création d'une soumission	17
Sauvegarde d'un brouillon	18
Tableau de bord Mes soumissions	19
Travail avec des collègues	21
QUESTIONS ET COORDONNÉES DE LA PERSONNE-RESSOURCE	22

Bienvenue dans le Guide de l'utilisateur Dialogue Événements!

Les initiatives de Téléfilm sont désormais administrées au moyen de Dialogue Événements (en remplacement de Grenadine), une extension de notre plateforme électronique Dialogue. Veuillez noter que le présent guide s'applique à **Dialogue Événements** seulement (et aux initiatives telles que Pavillon du Canada, Producteurs sans frontières, Talent tout court, etc.) et non à la plateforme Dialogue utilisée pour l'administration des programmes de Téléfilm, y compris les demandes de financement.


VOUS NE CONNAISSEZ PAS Dialogue Événements? Consultez ce guide pour apprendre à naviguer dans la plateforme Dialogue Événements.

Conseils pratiques:

- Vous aurez besoin d'un compte Dialogue pour créer une soumission.
- Si vous avez des questions concernant **le processus de soumission** et **le statut de votre soumission**, ou **si vous avez besoin de renseignements généraux concernant des événements**, veuillez consulter le site web de Téléfilm pour connaître le nom de la personne à contacter pour le programme auquel vous soumettez une demande ou contacter DL-festivals@telefilm.ca.
- Lorsque vous créez une nouvelle **organisation** dans Dialogue, assurez-vous d'indiquer précisément le nom figurant dans les documents de constitution de la société.
- Si votre organisation a déjà un compte Dialogue et que vous devez être ajouté.e aux membres, c'est à l'administrateur de l'organisation qu'il incombe de le faire. Vous recevrez un courriel du système pour confirmer votre compte.
- Une fois qu'une organisation a été créée, tout **membre** de cette organisation peut créer une soumission au nom de l'organisation ou travailler sur des soumissions existantes liées à l'organisation.
- En ce qui concerne Dialogue Événements, il suffit d'accepter les conditions pour créer une soumission. Si vous désirez soumettre une demande aux programmes de Téléfilm via la plateforme Dialogue, y compris une demande de financement, vous devrez passer par un autre processus de vérification.
- Pour les questions relatives à l'enregistrement de votre compagnie dans Dialogue, veuillez envoyer un courriel à enr@telefilm.ca.
- Pour les pannes et les problèmes techniques, veuillez envoyer un courriel à services@telefilm.ca.
- Lorsque vous communiquez avec enr@telefilm.ca ou services@telefilm.ca pour obtenir du soutien, veuillez indiquer dans votre courriel votre nom complet et le nom complet de votre organisation. Prévoyez un délai de 24 heures pour obtenir une réponse. Toutefois, pour éviter **tout retard** et ne pas risquer de rater une date limite, assurez-vous **d'entreprendre le processus quelques jours avant de commencer votre soumission**.
- Lorsque vous communiquez avec services@telefilm.ca, répondez toujours au courriel qu'ils vous envoient, au lieu de créer une nouvelle demande de soutien, afin d'assurer un suivi dans l'aide qui vous est apportée.
- Vous recevrez des courriels de notification de Dialogue Événements. **Ces notifications NE SONT PAS des pourriels**. Veuillez contacter services@telefilm.ca en cas de doute.

Création d'un compte

Pour créer un compte Dialogue, rendez-vous sur le [site web](#) de Téléfilm Canada sous **Dialogue**.



Cliquez sur **Créez un compte** :



Fournissez les renseignements requis.

← Dialogue

Créer un compte Dialogue

Accueil / Dialogue / Créer un compte Dialogue

Créer un compte Dialogue

Veuillez remplir tous les champs obligatoires (*) et assurez-vous de lire toutes les questions avant de soumettre votre formulaire.

Prénom* Nom*

Courriel*

CAPTCHA

☐ Je ne suis pas un robot

reCAPTCHA

Confidentialité - Modèles

> Créer un compte

Énoncé de collecte des renseignements personnels - Dialogue

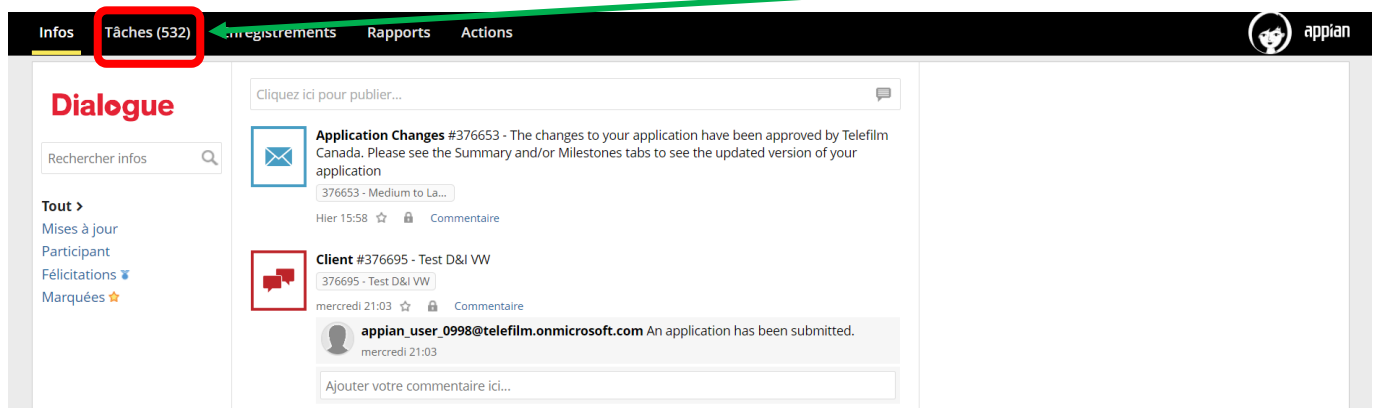
Vous serez dirigé.e vers une page de confirmation.

Un courriel comprenant les renseignements sur votre compte, un lien d'activation et un mot de passe temporaire vous sera envoyé.

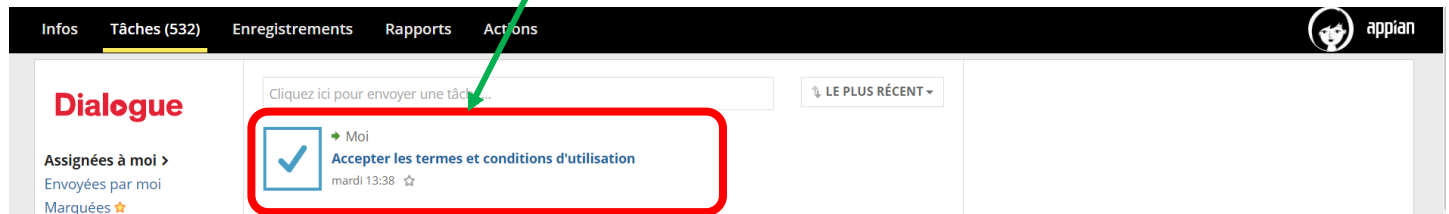
→ Votre **nom d'utilisateur** est l'**adresse courriel** avec laquelle vous vous êtes enregistré.e.

→ Remplacez le mot de passe temporaire par un nouveau mot de passe sécuritaire.

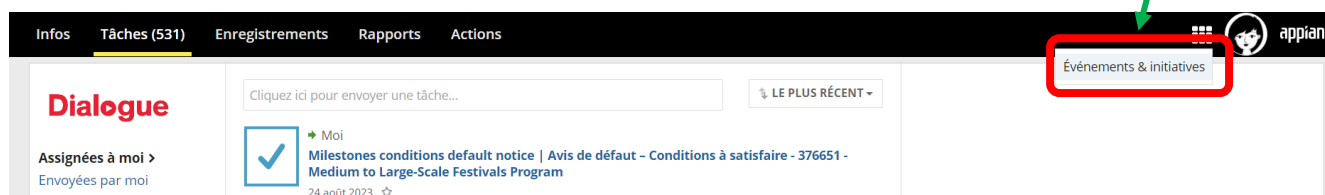
La première fois que vous vous connectez à votre compte, vous devez accéder au menu **TÂCHES**.



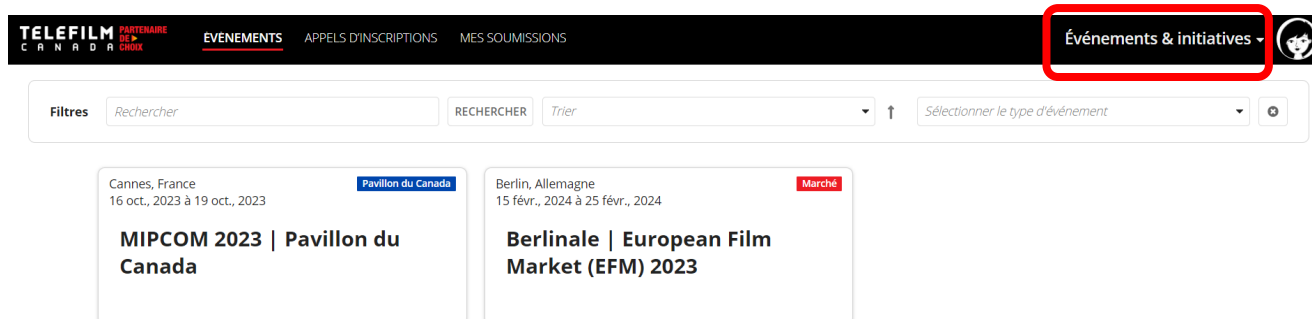
Votre première tâche consiste à **accepter les conditions d'utilisation**.



Après avoir accepté les **conditions d'utilisation**, rafraîchissez la page. Vous verrez apparaître dans le coin supérieur droit de l'écran une icône de menu. Cliquez sur cette **icône de menu** pour afficher l'option **Événements et initiatives**. Cliquez sur cette option pour accéder à la page Dialogue Événements.



Site de Dialogue Événements :



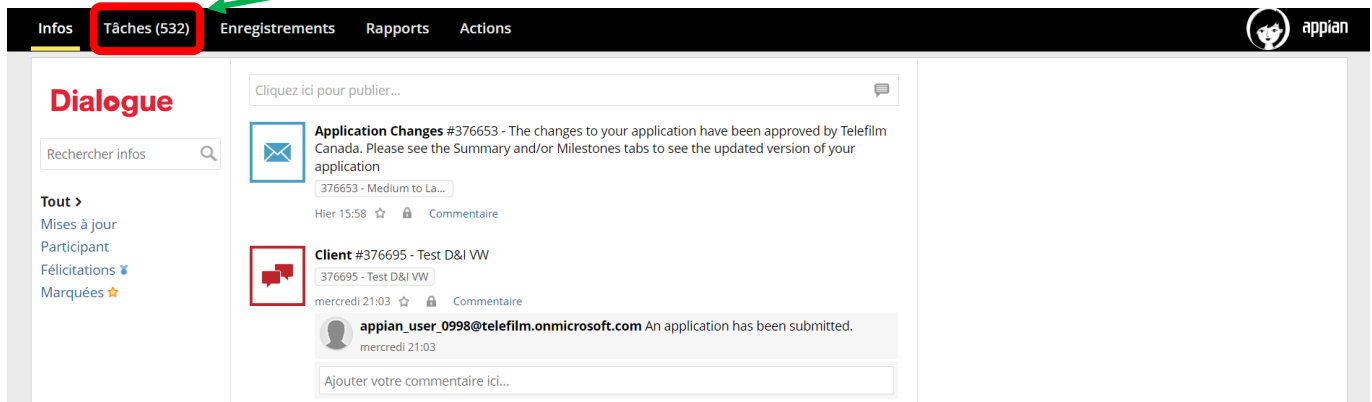
SI VOTRE ORGANISATION A DÉJÀ UN COMPTE DIALOGUE

- Contactez l'administrateur de l'organisation pour lui demander de vous ajouter en tant que membre.
- Vous recevrez un courriel concernant la création de votre compte.
- Lorsque votre compte aura été créé, vous serez automatiquement lié à l'organisation.

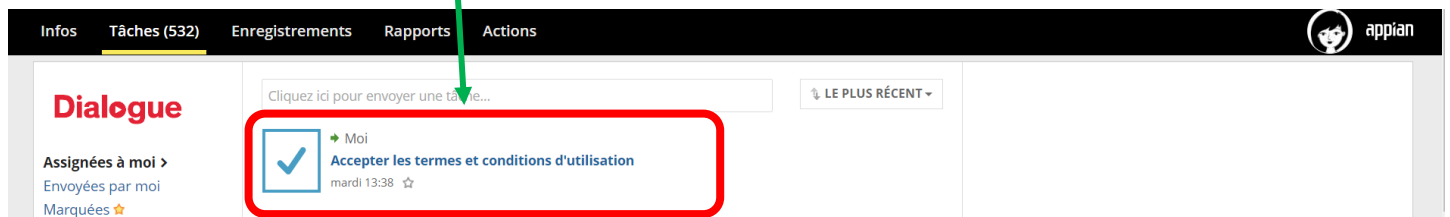
Clients existants

Vous devriez recevoir un courriel vous informant que vous avez une nouvelle **Tâche** dans Dialogue.

Connectez-vous à votre compte pour accéder aux **Tâches**.

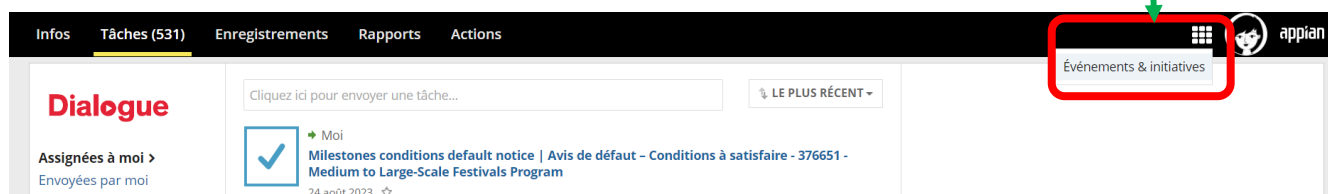


Vous verrez la tâche **Accepter les conditions d'utilisation**.

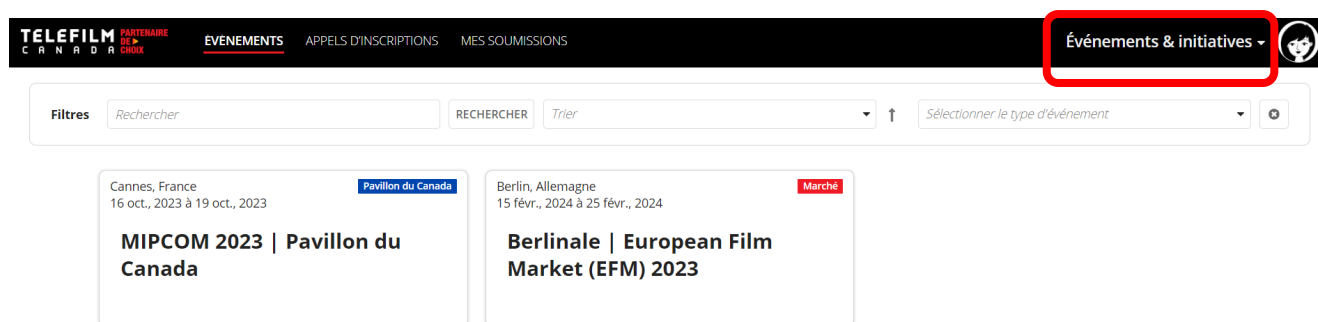


Après avoir accepté les **conditions d'utilisation**, rafraîchissez la page. Vous verrez apparaître dans le coin supérieur droit de l'écran une icône de menu. Cliquez sur cette **icône de menu** pour afficher l'option **Événements et initiatives**.

Cliquez sur cette option pour accéder à la page Dialogue Événements.



Site de Dialogue Événements :



Création d'une organisation

Vous devez créer une organisation ou être ajouté.e à une organisation existante par l'administrateur de ladite organisation. Pour créer une nouvelle organisation : **Actions – Créer une organisation** :

The screenshot shows the 'Dialogue' interface with a top navigation bar containing 'Infos', 'Tâches', 'Enregistrements', 'Rapports', and 'Actions'. The 'Actions' tab is highlighted with a red circle. On the left sidebar, under 'Dialogue', there is a 'Tout >' section with 'Marquées ★' and 'APPLICATIONS' including 'TFC Enrolment (1)'. The main content area features a red-bordered box containing a lightning bolt icon and the text: 'Create Organization | Créer une organisation ☆' and 'Create a new Organization | Créer une nouvelle organisation'.

CONSEILS PRATIQUES UNE FOIS QUE VOTRE ORGANISATION EST ÉTABLIE DANS DIALOGUE


N'UTILISEZ PAS INFOS pour communiquer avec nous.


The screenshot shows the 'Dialogue' interface with the 'Infos' tab selected and circled in red with a red 'X' over it. The top navigation bar includes 'Tâches (953)', 'Enregistrements', 'Rapports', and 'Actions'. The left sidebar shows 'Dialogue' with a search bar 'Rechercher infos' and a 'Tous >' section with links for 'Mises à jour', 'Participant', and 'Félicitations 🎉'. The main content area displays a comment from 'Client #359392 - My Project' (359392 - My Project) dated 'mardi 12:37', with a status 'An application has been submitted.' Below the comment is a text input field with the placeholder 'Ajouter votre commentaire ici...' and a red 'X' over it, indicating that the 'Infos' tab should not be used for communication.


Sous **Enregistrements**, vous trouverez des dossiers tels que **Mes organisations** :


InfosTâches (953)**Enregistrements**RapportsActions


Dialogue
Tous ▶


**Legal Statements | Énoncés légaux**
Legal Statements | Énoncés Légaux


**My Broadcaster Agreement Forms | Mes formulaires d'entente de licence**
All my Broadcaster Agreement Forms | Tous mes formulaires d'entente de licence

**My CMF Applications | Mes demandes FMC**
List of my CMF applications | Liste de mes demandes FMC

**My CMF Exploitation Reports | Mes rapports d'exploitation FMC**
A List of My CMF Production and Distribution Exploitation reports | Liste de mes Rapports d'exploitation Production et Distribution du FMC






**My CMF Metric Report (Gross Sales) | Mes rapports de mesures FMC (ventes brutes)**
A List of My CMF Gross Sales Metric reports | Liste de tous mes rapports de mesure - ventes brutes FMC

**My CMF Pre-Application Consultations | Mes consultations préalables FMC**
List of my CMF pre application consultations | Liste de toutes mes consultations préalables FMC

**My Organizations | Mes Organisations**
A list of the Organizations I am a Member of | Une liste des organisations dont je suis membre

Une fois dans **Mes organisations**, cliquez sur le **Nom légal** pour ouvrir le profil de l'organisation.

My Organizations | Mes Organisations

Nom légal	ID	Type	Administrateur	Resp?	Demande	e-Signer	Profil de l'organisation	Rapports d'exploitation	Télédiffuseurs
_1_Fitnessse_corp	300592	Compagnie	Test FR Enroll NonPartner	Oui					






Sélectionnez  **Détails, Membres, Documents ou Défauts** pour afficher les informations relatives à ces sections.

Enregistrements / Organisations | Organisations

300592 - _1_Fitness_corp

 GÉRER LES DOCUMENTS

Résumé Filmographie Infos Actions associées

Détails	Membres	Documents	Groupe	Défauts
				

Détails de l'organisation

Nom légal **_1_Fitness_corp**

Type d'organisation Compagnie

ID de l'organisation 300592

Numéro d'intervenant 300592

Groupe **_1_FITNESSE_CORP**

Actif ☒

Validée ☒

Date de vérification d'identité oct. 2, 2018

Document de validation Incorporation Document

Défaut FMC Dialogue

Défaut Téléfilm Dialogue

Autre défaut TFC ☐

Autre défaut CMF ☐

Questions concernant l'enregistrement : enr@telefilm.ca

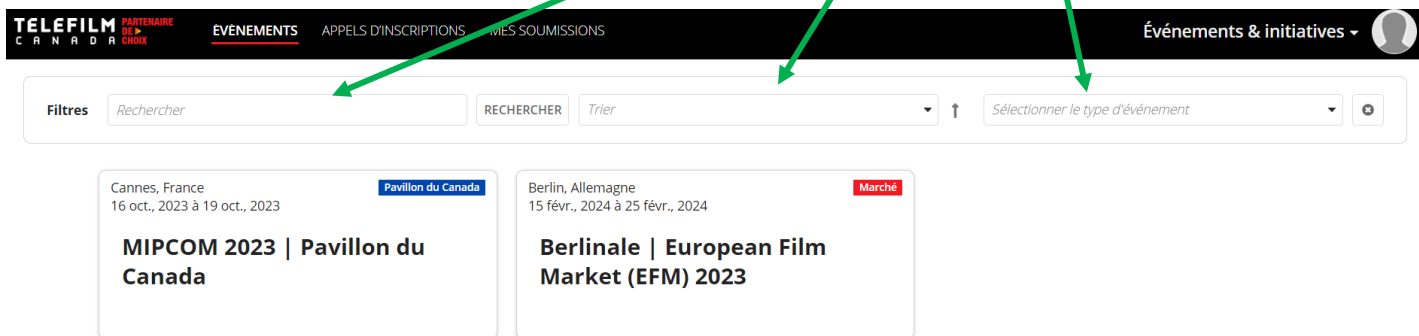
Questions concernant l'initiative ou le processus de soumission :
DL-festivals@telefilm.ca ou le contact spécifique de l'initiative.

NAVIGATION ET RECHERCHE D'ÉVÉNEMENTS

Connectez-vous à Dialogue Événements.

Vous serez acheminé vers le tableau de bord des **Événements**. Ce tableau de bord contient la liste de tous les événements liés à une initiative active de Téléfilm Canada.

Dans le tableau de bord des Événements, vous pouvez **Rechercher**, **Trier** et **Filtrer par type d'événement**.



Chaque **fiche d'événement** indique le lieu de l'événement, les dates de l'événement, le nom de l'événement et le type d'événement. En survolant la fiche avec le curseur, vous verrez apparaître une brève description de l'événement.



Cliquer sur la fiche de l'événement permet d'accéder au microsite de l'événement. Vous y trouverez toute l'information pertinente concernant l'événement, y compris les critères d'admissibilité, le processus de sélection et les coordonnées de la personne-ressource à Téléfilm Canada.

TELEFILM CANADA PORTENAIRE DU FILM
C R N A D R C H O I X

EVENEMENTS APPELS D'INSCRIPTIONS MES SOUMISSIONS Événements & initiatives

MIPCOM 2023 | Pavillon du Canada

Résumé Appel d'inscriptions

✓ **Lieux: Cannes, France**

ACCUEIL CRITÈRES D'ADMISSIBILITÉ PROCESSUS D'INSCRIPTION POLITIQUES D'ANNULATION

INSCRIPTIONS OUVERTES

MIPCOM 2023 | Pavillon du Canada

Cannes, France
du 16 au 19 octobre 2023

(Sociétés canadiennes de production et de distribution)

Téléfilm Canada accepte actuellement les inscriptions de sociétés canadiennes de production et de distribution qui souhaitent se joindre au Pavillon du Canada au **MIPCOM 2023** et obtenir un **rabais sur l'accréditation**. Le **MIPCOM (16 au 19 octobre)** est un marché international qui est consacré au financement, à la coproduction, à l'acquisition et à la vente de contenu audiovisuel destiné à toutes les plateformes. De son côté, le **MIPJUNIOR (14 et 15 octobre)**, qui porte sur les productions pour enfants et jeunes, se tiendra avant le MIPCOM.

Cette année, le Pavillon du Canada retournera à la chambre Riviera 8, un emplacement privilégié qui offrira une visibilité accrue à votre société et est doté d'un **vaste espace extérieur pour rencontrer des clients!** D'une superficie de plus de 470 m2, le Pavillon du Canada peut accueillir jusqu'à 80 sociétés, ce qui en fait l'un des plus grands pavillons nationaux du MIPCOM.

De conception durable, le Pavillon du Canada offre des services clés en main à **tarif réduit** pour présenter une image de marque forte, promouvoir vos projets et participer à des événements de réseautage.

Contact:
Anthea Zeng
📞 Numéro de téléphone de contact:
✉ Courriel de contact: anthea.zeng@telefilm.ca

Vous y trouverez également l'onglet **Appels d'inscription**.

MIPCOM 2023 | Pavillon du Canada

Résumé **Appel d'inscriptions**

✓ **Lieux: Cannes, France**

ACCUEIL CRITÈRES D'ADMISSIBILITÉ PROCESSUS D'INSCRIPTION POLI

Cliquer sur cet onglet permet d'accéder au tableau de bord des appels d'inscription s'appliquant à l'événement. Vous pouvez cliquer sur le bouton **Soumettre** pour commencer la création d'une soumission.



MIPCOM 2023 | Pavillon du Canada

Résumé Appel d'inscriptions

Rechercher les appels d'inscriptions RECHERCHER

ID	Soumettre	Appel d'inscriptions	Description	Type d'appel d'inscriptions	Date de début	Date de fin
53	SOUMETTRE	MIPCOM 2023 Pavillon du Canada	<p>Le Pavillon du Canada retournera à la chambre Riviera 8, un emplacement privilégié qui offrira une visibilité accrue à votre société et est doté d'un vaste espace extérieur pour rencontrer des clients! D'une superficie de plus de 470 m2, le Pavillon du Canada peut accueillir jusqu'à 80 sociétés, ce qui en fait l'un des plus grands pavillons nationaux du MIPCOM.</p> <p>De conception durable, le Pavillon du Canada offre des services clés en main à tarif réduit pour présenter vos images de marque, votre logo, vos produits et services.</p>	Pavillon du Canada	juill. 24, 2023 12:00:00	oct. 13, 2023 12:00:00

Pour en savoir plus sur les appels d'inscription, veuillez consulter [la section suivante](#).

APPELS D'INSCRIPTION

Recherche d'un appel d'inscriptions

Il existe deux façons de trouver un appel d'inscription :

1. Dans le tableau de bord des appels d'inscription

- Cliquez sur l'onglet **Appels d'inscription** dans le haut de l'écran pour accéder au tableau de bord des appels d'inscription.
- Vous y trouverez une liste de tous les appels d'inscription actifs.
- Vous pouvez **Rechercher** un appel d'inscription, organiser les appels par **Date limite d'inscription (HNE)**, les **Filtrer par type d'appel d'inscription** et les **Filtrer par type d'événement**.

Soumettre	Nom d'appel d'inscriptions	Nom de l'événement	Date limite (HNE)	Type d'appel d'inscriptions
SOUMETTRE	MIPCOM 2023 Pavillon du Canada	MIPCOM 2023 Pavillon du Canada	oct. 13, 2023 00:00:00	Pavillon du Canada
SOUMETTRE	Producteurs sans frontières 2024	Berlinale European Film Market (EFM) 2023	oct. 12, 2023 00:00:00	Initiative pour les producteurs

- Vous pouvez également créer des filtres et sauvegarder le résultat.

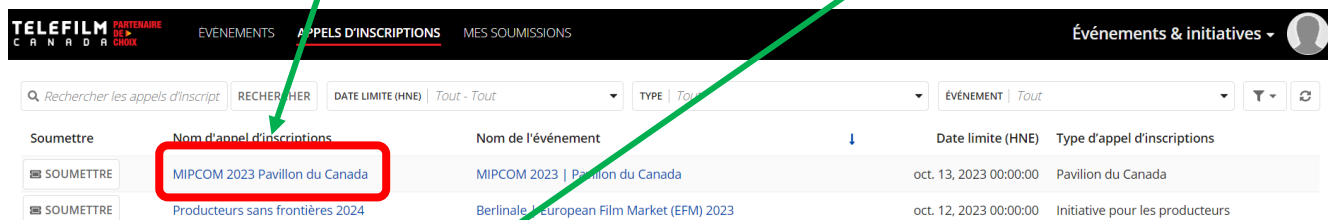
▼



▼

✖ Effacer les filtres

💾 Enregistrer les filtres sous...

→ Cliquer sur le **nom de l'appel d'inscription** permet d'accéder à un résumé de l'appel d'inscription, et à sa description.



Soumettre	Nom d'appel d'inscriptions	Nom de l'événement	Date limite (HNE)	Type d'appel d'inscriptions
 SOUMETTRE	MIPCOM 2023 Pavillon du Canada	MIPCOM 2023 Pavillon du Canada	oct. 13, 2023 00:00:00	Pavillon du Canada
 SOUMETTRE	Producteurs sans frontières 2024	Berlinale European Film Market (EFM) 2023	oct. 12, 2023 00:00:00	Initiative pour les producteurs

Exemple de résumé d'un appel d'inscriptions :

MIPCOM 2023 Pavillon du Canada

[SOUMETTRE](#)

Résumé

Détails

Nom de l'événement MIPCOM 2023 | Pavillon du Canada
Type Pavillon du Canada
Date de création juill. 24, 2023 11:44:35
Date de début juill. 24, 2023 00:00:00
Date limite (HNE) oct. 13, 2023 00:00:00
Nombre de soumissions reçues 6

Description

Le Pavillon du Canada retournera à la chambre Riviera 8, un emplacement privilégié qui offrira une visibilité accrue à votre société et est doté d'un vaste espace extérieur pour rencontrer des clients! D'une superficie de plus de 470 m2, le Pavillon du Canada peut accueillir jusqu'à 80 sociétés, ce qui en fait l'un des plus grands pavillons nationaux du MIPCOM.

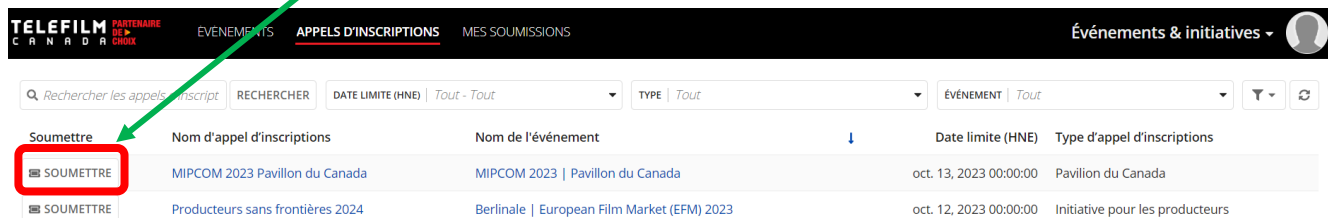
De conception durable, le Pavillon du Canada offre des services clés en main à tarif réduit pour présenter une image de marque forte, promouvoir vos projets et participer à des événements de réseautage.



→ Cliquer sur le **nom de l'événement** permet d'accéder au microsite de l'événement.



Soumettre	Nom d'appel d'inscriptions	Nom de l'événement	Date limite (HNE)	Type d'appel d'inscriptions
 SOUMETTRE	MIPCOM 2023 Pavillon du Canada	MIPCOM 2023 Pavillon du Canada	oct. 13, 2023 00:00:00	Pavillon du Canada
 SOUMETTRE	Producteurs sans frontières 2024	Berlinale European Film Market (EFM) 2023	oct. 12, 2023 00:00:00	Initiative pour les producteurs

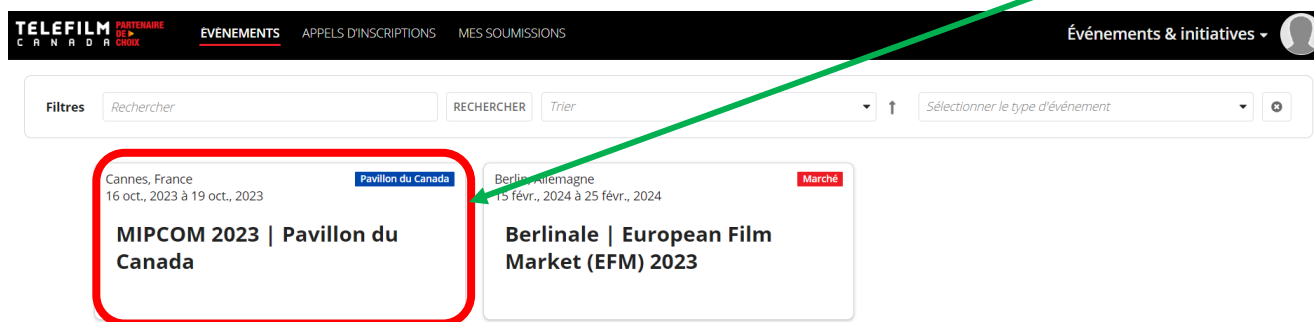
→ Cliquez sur le bouton **Soumettre** pour commencer la création d'une soumission.



Soumettre	Nom d'appel d'inscriptions	Nom de l'événement	Date limite (HNE)	Type d'appel d'inscriptions
 SOUMETTRE	MIPCOM 2023 Pavillon du Canada	MIPCOM 2023 Pavillon du Canada	oct. 13, 2023 00:00:00	Pavillon du Canada
 SOUMETTRE	Producteurs sans frontières 2024	Berlinale European Film Market (EFM) 2023	oct. 12, 2023 00:00:00	Initiative pour les producteurs

2. Dans le microsite d'un événement

- Si vous connaissez l'événement de l'appel d'inscription qui vous intéresse, cliquez sur la **fiche de l'événement** dans le tableau de bord des événements pour accéder au microsite de l'événement.



- Dans le microsite de l'événement, cliquez sur l'onglet **Appels d'inscription**.



- Vous accéderez à la liste de tous les appels d'inscription actifs liés à l'événement sélectionné.

MIPCOM 2023 Pavillon du Canada						
Résumé		Appel d'inscriptions				
Rechercher les appels d'inscriptions		RECHERCHER				
ID	Soumettre	Appel d'inscriptions	Description	Type d'appel d'inscriptions	Date de début	Date de fin
53	SOUMETTRE	MIPCOM 2023 Pavillon du Canada	<p>Le Pavillon du Canada retournera à la chambre Riviera 8, un emplacement privilégié qui offrira une visibilité accrue à votre société et est doté d'un vaste espace extérieur pour rencontrer des clients! D'une superficie de plus de 470 m2, le Pavillon du Canada peut accueillir jusqu'à 80 sociétés, ce qui en fait l'un des plus grands pavillons nationaux du MIPCOM.</p> <p>De conception durable, le Pavillon du Canada offre des services clés en main à tarif réduit pour présenter une image de marque forte, promouvoir vos projets et participer à des événements de réseautage.</p>	Pavillon du Canada	juill. 24, 2023 12:00:00	oct. 13, 2023 12:00:00

→ Cliquer sur le **nom de l'appel d'inscription** permet d'accéder à un résumé de l'appel d'inscription, et à sa description.

MIPCOM 2023 Pavillon du Canada						
Résumé		Appel d'inscriptions				
Q Rechercher les appels d'inscriptions		RECHERCHER			T - ↺	
↑ ID	Soumettre	Appel d'inscriptions	Description	Type d'appel d'inscriptions	Date de début	Date de fin
53	 SOUMETTRE	MIPCOM 2023 Pavillon du Canada	Le Pavillon du Canada retournera à la chambre Riviera 8, un emplacement privilégié qui offrira une visibilité accrue à votre société et est doté d'un vaste espace extérieur pour rencontrer des clients! D'une superficie de plus de 470 m2, le Pavillon du Canada peut accueillir jusqu'à 80 sociétés, ce qui en fait l'un des plus grands pavillons nationaux du MIPCOM. De conception double, le Pavillon du Canada offre	Pavillon du Canada	juill. 24, 2023 12:00:00	oct. 13, 2023 12:00:00

→ Cliquez sur le bouton **Soumettre** pour commencer la création d'une soumission.

MIPCOM 2023 Pavillon du Canada						
Résumé		Appel d'inscriptions				
Q Rechercher les appels d'inscriptions		RECHERCHER			T - ↺	
↑ ID	Soumettre	Appel d'inscriptions	Description	Type d'appel d'inscriptions	Date de début	Date de fin
53	 SOUMETTRE	MIPCOM 2023 Pavillon du Canada	Le Pavillon du Canada retournera à la chambre Riviera 8, un emplacement privilégié qui offrira une visibilité accrue à votre société et est doté d'un vaste espace extérieur pour rencontrer des clients! D'une superficie de plus de 470 m2, le Pavillon du Canada peut accueillir jusqu'à 80 sociétés, ce qui en fait l'un des plus grands pavillons nationaux du MIPCOM. De conception double, le Pavillon du Canada offre	Pavillon du Canada	juill. 24, 2023 12:00:00	oct. 13, 2023 12:00:00

Création d'une soumission

Après avoir trouvé l'appel d'inscription auquel vous voulez vous inscrire, cliquez sur le bouton **Soumettre**.

MIPCOM 2023 | Pavillon du Canada

Résumé Appel d'inscriptions

Rechercher les appels d'inscriptions RECHERCHER

ID	Soumettre	Appel d'inscriptions	Description	Type d'appel d'inscriptions	Date de début	Date de fin
53	SOUMETTRE	MIPCOM 2023 Pavillon du Canada	Le Pavillon du Canada retournera à la chambre Riviera 8, un emplacement privilégié qui offrira une visibilité accrue à votre société et est doté d'un vaste espace extérieur pour rencontrer des clients! D'une superficie de plus de 470 m2, le Pavillon du Canada peut accueillir jusqu'à 80 sociétés, ce qui en fait l'un des plus grands pavillons nationaux du MIPCOM.	Pavillon du Canada	juill. 24, 2023 12:00:00	oct. 13, 2023 12:00:00

Vous accéderez à la page de l'appel d'inscription.

Déterminez si votre soumission sera faite au nom d'une **organisation** (de votre compagnie) ou comme **individu**.

IMPORTANT: Veuillez noter que, de façon générale, il faut être associé à une organisation pour s'inscrire à une initiative. Veuillez vérifier les critères d'admissibilité s'appliquant à l'appel d'inscription pour déterminer si vous devez soumettre votre inscription en tant qu'organisation.

Information sur le requérant

Soumettre comme une organisation ☐

Soumettre comme individu ☐

1. Soumission en tant qu'organisation

- Sélectionnez l'organisation au nom de laquelle vous soumettez votre inscription.
- Si vous êtes associé à des organisations, vous devriez voir les noms des organisations dans le menu déroulant.
- Si vous devez créer une organisation, reportez-vous [à la section qui précède](#).

Information sur le requérant

Soumettre comme une organisation ☒

Soumettre comme individu ☐

Sélectionner la compagnie du requérant

--Sélectionnez--

Déclaration

☐ Oui ☐ Non La société requérante est-elle sous contrôle canadien au sens de la [Loi sur l'investissement Canada](#) ?

2. Soumission en tant qu'individu.

Information sur le requérant

Soumettre comme une organisation ☐

Soumettre comme individu ☒

Déclaration

☐ Oui ☐ Non Êtes-vous un(e) citoyen(ne) canadien(ne) au sens de la [Loi sur la citoyenneté](#) ou un(e) résident(e) permanent(e) au sens de la [Loi sur l'immigration et la protection des réfugiés](#) ?

Vous pouvez continuer de remplir l'appel d'inscription et le soumettre, ou le sauvegarder sous forme de brouillon.

Sauvegarde d'un brouillon

Si vous devez continuer la soumission à un autre moment, cliquez sur le bouton **Sauvegarder le brouillon** dans le bas de l'écran.

ANNULER

SAUVEGARDER LE BROUILLON

SOUMETTRE

Pour retrouver le brouillon sauvegardé, accédez au **tableau de bord des appels d'inscriptions**. Un bouton « **Voir brouillons** » sera affiché à côté des appels d'inscription pour lesquels vous avez sauvegardé un brouillon.

Cliquez sur le bouton « **Voir brouillons** » pour accéder au tableau de bord **Mes soumissions**.

TELEFILM PARTENAIRE DE CHOIX CANADA

ÉVÉNEMENTS APPELS D'INSCRIPTIONS MES SOUMISSIONS Événements & initiatives

Rechercher les appels d'inscription RECHERCHER DATE LIMITE (HNE) | Tout - Tout TYPE | Tout ÉVÉNEMENT | Tout

Brouillons	Soumettre	Nom d'appel d'inscriptions	Nom de l'événement	Date limite (HNE)	Type d'appel d'inscriptions
Voir brouillons	SOUMETTRE	MIPCOM 2023 Pavillon du Canada	MIPCOM 2023 Pavillon du Canada	oct. 13, 2023 00:00:00	Pavillon du Canada
	SOUMETTRE	Producteurs sans frontières 2024	Berlinale European Film Market (EFM) 2023	oct. 12, 2023 00:00:00	Initiative pour les producteurs

Une autre façon de rechercher un brouillon sauvegardé est d'accéder au **tableau de bord Mes soumissions**. Sous **Mes soumissions en cours**, vous verrez votre brouillon à côté duquel s'affiche un bouton **Modifier**.

TELEFILM PARTENAIRE DE CHOIX CANADA

ÉVÉNEMENTS APPELS D'INSCRIPTIONS MES SOUMISSIONS Événements & initiatives

Mes soumissions en cours

Rechercher les soumissions RECHERCHER NOM D'APPEL D'INSCRIPTIONS | Tout STATUT | Tout DATE DE CRÉATION | Tout - Tout

ÉVÉNEMENT | Tout DATE LIMITE (HNE) | Tout - Tout DATE DE SOUMISSION | Tout - Tout

ID	Voir/Modifier la soumission	Nom d'appel d'inscriptions	Nom de l'événement	Statut	Date limite (HNE)	Date de création	Date de soumission	Nom d'utilisateur du déposant
500069	MODIFIER	MIPCOM 2023 Pavillon du Canada	MIPCOM 2023 Pavillon du Canada	Brouillon	13 oct., 2023	1 sept., 2023		dialogue.user49@gmail.com

Historique des soumissions

Rechercher les soumissions RECHERCHER NOM D'APPEL D'INSCRIPTIONS | Tout STATUT | Tout DATE DE CRÉATION | Tout - Tout

ÉVÉNEMENT | Tout DATE LIMITE (HNE) | Tout - Tout DATE DE SOUMISSION | Tout - Tout

ID	Voir/Modifier la soumission	Nom d'appel d'inscriptions	Nom de l'événement	Statut	Date limite (HNE)	Date de création	Date de soumission	Nom d'utilisateur du déposant
----	-----------------------------	----------------------------	--------------------	--------	-------------------	------------------	--------------------	-------------------------------

Aucun élément n'est disponible

Cliquez sur le bouton « **Modifier** » pour continuer la création de votre soumission.

TELEFILM PARTENAIRE DE CHOIX CANADA

ÉVÉNEMENTS APPELS D'INSCRIPTIONS MES SOUMISSIONS Événements & initiatives

Mes soumissions en cours

Rechercher les soumissions RECHERCHER NOM D'APPEL D'INSCRIPTIONS | Tout STATUT | Tout DATE DE CRÉATION | Tout - Tout

ÉVÉNEMENT | Tout DATE LIMITE (HNE) | Tout - Tout DATE DE SOUMISSION | Tout - Tout

ID	Voir/Modifier la soumission	Nom d'appel d'inscriptions	Nom de l'événement	Statut	Date limite (HNE)	Date de création	Date de soumission	Nom d'utilisateur du déposant
500069	MODIFIER	MIPCOM 2023 Pavillon du Canada	MIPCOM 2023 Pavillon du Canada	Brouillon	13 oct., 2023	1 sept., 2023		dialogue.user49@gmail.com

Tableau de bord Mes soumissions

Dans le tableau de bord **Mes soumissions**, vous pouvez **rechercher une soumission** et **filtrer les soumissions par appel d'inscription, statut, date de création, événement, date limite d'inscription et date de soumission**.

Dans les deux tableaux de bord, vous verrez le **numéro d'identification de la soumission**, vous pourrez **modifier ou voir la soumission en cours**, vous verrez le **nom de l'appel d'inscription**, le **nom de l'événement**, le **statut de la soumission**, la **date limite d'inscription**, la **date de création de la soumission**, la **date à laquelle elle a été soumise** et le **nom d'utilisateur du déposant**.

TELEFILM PARTENAIRE DE P-CRÉATIF
C A N A D A

ÉVÉNEMENTSAPPELS D'INSCRIPTIONSMES SOUMISSIONS

Événements & initiatives

Mes soumissions en cours

RECHERCHER

NOM D'APPEL D'INSCRIPTIONS | Tout


STATUT | Tout

DATE DE CRÉATION | Tout - Tout

ÉVÉNEMENT | Tout

DATE LIMITE (HNE) | Tout - Tout

DATE DE SOUMISSION | Tout - Tout

ID	Voir/Modifier la soumission	Nom d'appel d'inscriptions	Nom de l'événement	Statut	Date limite (HNE)	Date de création	Date de soumission	Nom d'utilisateur du déposant
500069	 MODIFIER	MIPCOM 2023 Pavillon du Canada	MIPCOM 2023 Pavillon du Canada	Brouillon	13 oct., 2023	1 sept., 2023		dialogue.user49@xmail.com

Historique des soumissions

RECHERCHER

NOM D'APPEL D'INSCRIPTIONS | Tout

STATUT | Tout

DATE DE CRÉATION | Tout - Tout

ÉVÉNEMENT | Tout

DATE LIMITE (HNE) | Tout - Tout

DATE DE SOUMISSION | Tout - Tout

ID	Voir/Modifier la soumission	Nom d'appel d'inscriptions	Nom de l'événement	Statut	Date limite (HNE)	Date de création	Date de soumission	Nom d'utilisateur du déposant
----	-----------------------------	----------------------------	--------------------	--------	-------------------	------------------	--------------------	-------------------------------

Aucun élément n'est disponible

Vous pouvez également créer des filtres et sauvegarder le résultat.

Tout



 Effacer les filtres

 Enregistrer les filtres sous...

Le **tableau de bord Mes soumissions** est divisé en deux parties :

1. Mes soumissions en cours

- Il s'agit d'un résumé de toutes les soumissions **en cours**.
- Il comprend les brouillons sauvegardés et les soumissions qui **n'ont pas encore été évaluées** (brouillon ou soumis).

Mes soumissions en cours

Rechercher les soumissions

RECHERCHER

NOM D'APPEL D'INSCRIPTIONS | Tout

STATUT | Tout

DATE DE CRÉATION | Tout - Tout

ÉVÉNEMENT | Tout

DATE LIMITE (HNE) | Tout - Tout

DATE DE SOUMISSION | Tout - Tout

ID

Voir/Modifier la soumission

Nom d'appel d'inscriptions

Nom de l'événement

Statut

Date limite (HNE)

Date de création

Date de soumission

Nom d'utilisateur du déposant

500069

MODIFIER

MIPCOM 2023 Pavillon du Canada

MIPCOM 2023 | Pavillon du Canada

Brouillon

13 oct., 2023

1 sept., 2023

dialogue.user49@gmail.com

2. Historique des soumissions

- Il s'agit d'un résumé de **toutes les soumissions qui ont été évaluées** (accepté, rejeté, accepté sous condition, etc.).

Historique des soumissions

Q Rechercher les soumissions

RECHERCHER

NOM D'APPEL D'INSCRIPTIONS

Tout

STATUT

Tout

DATE DE CRÉATION

Tout - Tout

Y

↺

ÉVÉNEMENT

Tout

DATE LIMITE (HNE)

Tout - Tout

DATE DE SOUMISSION

Tout - Tout

ID	Voir/Modifier la soumission	Nom d'appel d'inscriptions	Nom de l'événement	Statut	Date limite (HNE)	Date de création	Date de soumission	Nom d'utilisateur du déposant
500069		MIPCOM 2023 Pavillon du Canada	MIPCOM 2023 Pavillon du Canada	Accepté	13 oct., 2023	1 sept., 2023		dialogue.user49@gmail.com

Travail avec des collègues

Si vous soumettez en tant qu'**organisation**, vous et vos collègues pouvez travailler sur la même soumission.

Si votre organisation compte plusieurs membres, l'un ou l'autre de ces membres peut commencer une soumission et répondre à un appel d'inscription.

Si vous ou un ou une de vos collègues avez sauvegardé un brouillon pour répondre à un appel d'inscription en tant qu'organisation, les **autres membres de l'organisation** seront en mesure de voir ce brouillon dans le **tableau de bord Mes soumissions**.

TELEFILM CANADA PARTENAIRE DES CHOIX

ÉVÉNEMENTS APPELS D'INSCRIPTIONS MES SOUMISSIONS Événements & initiatives

Mes soumissions en cours

Rechercher les soumissions RECHERCHER NOM D'APPEL D'INSCRIPTIONS | Tout STATUT | Tout DATE LIMITE (HNE) | Tout - Tout DATE DE SOUMISSION | Tout - Tout

ÉVÉNEMENT | Tout

ID	Voir/Modifier la soumission	Nom d'appel d'inscriptions	Nom de l'événement	Statut	Date limite (HNE)	Date de création	Date de soumission	Nom d'utilisateur du déposant
500070	MODIFIER	MIPCOM 2023 Pavillon du Canada	MIPCOM 2023 Pavillon du Canada	Brouillon	13 oct., 2023	1 sept., 2023		appian_user_0998@telefilm.onmicrosoft.com

Notez les différents utilisateurs

Vos collègues pourront continuer de remplir la soumission. Le **nom d'utilisateur du déposant** sera mis à jour et indiquera **le nom du dernier utilisateur ayant modifié la soumission** afin que cette personne puisse être contactée au besoin concernant la soumission.

TELEFILM CANADA PARTENAIRE DES CHOIX

ÉVÉNEMENTS APPELS D'INSCRIPTIONS MES SOUMISSIONS Événements & initiatives

Mes soumissions en cours

Rechercher les soumissions RECHERCHER NOM D'APPEL D'INSCRIPTIONS | Tout STATUT | Tout DATE LIMITE (HNE) | Tout - Tout DATE DE SOUMISSION | Tout - Tout

ÉVÉNEMENT | Tout

ID	Voir/Modifier la soumission	Nom d'appel d'inscriptions	Nom de l'événement	Statut	Date limite (HNE)	Date de création	Date de soumission	Nom d'utilisateur du déposant
500070	MODIFIER	MIPCOM 2023 Pavillon du Canada	MIPCOM 2023 Pavillon du Canada	Brouillon	13 oct., 2023	1 sept., 2023		appian_user_0998@telefilm.onmicrosoft.com

De la même façon, si un ou une de vos collègues commence une soumission, vous serez en mesure de la continuer et de la soumettre au nom de votre organisation.

QUESTIONS ET COORDONNÉES DE LA PERSONNE-RESSOURCE

- Si vous avez des questions concernant le processus de soumission ou une initiative ou un événement précis, vous trouverez les coordonnées de la personne-ressource sur le microsite de l'événement dans Dialogue Événements. Vous pouvez également contacter DL-festivals@telefilm.ca ou consulter la page [Appels d'inscription](#).
- Pour obtenir un soutien technique, veuillez contacter services@telefilm.ca
- Pour les questions relatives à l'enregistrement de votre compagnie dans Dialogue, veuillez envoyer un courriel à enr@telefilm.ca.
- Si vous désirez soumettre une demande à un programme de Téléfilm (y compris une demande de financement), veuillez consulter la [page web des programmes](#).